

Serie 2, Einbau-Kühl-Gefrier-Kombination mit Gefrierbereich unten, 177.2 x 54.1 cm, Schleppscharnier KIN86NSFO



Zubehör

3 x Eierablage
1 x Eiswürfelschale

Zusätzlich erhältliches Zubehör

KSZB6R00 : Flaschenablage
KSZGGM00 :



Die geräumige Einbau-Kühl-Gefrier-Kombination mit NoFrost sorgt für eine optimale Lagerung der Lebensmittel, und Eisbildung ist kein Thema mehr.

- **LED-Beleuchtung:** So hast du deine Lebensmittel immer perfekt im Blick.
- **Multi Box XXL:** extragroße Schublade für Obst und Gemüse.
- **Eco Airflow:** optimale Luftzirkulation und ein konstantes Temperaturniveau im Kühlbereich.
- **Super Freezing:** Schützt gefrorene Lebensmittel vor dem Auftauen.

Technische Daten

Energieeffizienzklasse (EU 2017/1369): F
 Durchschnittlicher Energieverbrauch in Kilowattstunden pro Jahr (kWh/a) (EU 2017/1369): 293 kWh/annum
 Summe der Volumen der Tiefkühlfächer (EU 2017/1369): 76 l
 Summe der Volumen der Kaltlagerfächer (EU 2017/1369): 184 l
 Luftschallemissionen (EU 2017/1369): 39 dB(A) re 1 pW
 Luftschallemissionsklasse (EU 2017/1369): C
 Bauform: Eingebaut
 Dekorrahmen/ - platte: Nicht möglich
 Höhe: 1772 mm
 Gerätebreite: 541 mm
 Gerätetiefe: 548 mm
 Nischenmaße für Installation (H x B x T): 1775.0 x 560 x 550 mm
 Nettogewicht: 50,9 kg
 Absicherung: 10 A
 Türanschlag: Rechts wechselbar
 Spannung: 220-240 V
 Frequenz: 50 Hz
 Approbationszertifikate: CE, VDE
 Länge Anschlusskabel: 230 cm
 Lagerung bei Stromausfall (h): 10 h
 Anzahl Verdichter: 1
 Anzahl unabhängiger Kühlkreisläufe: 1
 Innenlüfter: Nein
 Scharniere wechselbar: Ja
 Anzahl verstellbarer Ablagen-Kühlteil (Stck): 3
 Flaschenregale: Nein
 Frostfree System: Gefriergeräte
 Art der Installation: Vollintegrierbar
 Scharnierart: Schlepptür



Serie 2, Einbau-Kühl-Gefrier-Kombination mit Gefrierbereich unten, 177.2 x 54.1 cm, Schleppscharnier KIN86NSFO

Die geräumige Einbau-Kühl-Gefrier-Kombination mit NoFrost sorgt für eine optimale Lagerung der Lebensmittel, und Eisbildung ist kein Thema mehr.

Leistung und Verbrauch

- Energieeffizienzklasse: F
- Energieverbrauch / Jahr: 293 kWh/a
- Nutzinhalt gesamt: 260 l
- Geräuscheffizienzklasse / Geräusch-Wert: C / 39 dB
- Klimaklasse: SN-ST

Design

- LED Beleuchtung

Komfort und Sicherheit

- Super-Gefrieren
- Elektronische Temperaturregelung über LED ablesbar

Kühlteil

- Nutzinhalt Kühlfächer: 184 l
- 4 Abstellflächen aus Sicherheitsglas, davon 3 höhenverstellbar
- 3 Türabsteller, davon 0 Butter-/Käsefach
- 1 durchgehender Türabsteller

Frischhaltesystem

- MultiBox: transparente Schublade mit Wellenboden, ideal zur Lagerung von Obst und Gemüse

Gefrierteil

- Nutzinhalt Tiefkühlfächer: 76 l
- Gefriervermögen in 24 Std.: 4 kg
- Lagerzeit bei Störung : 10 h
- 3transparente Gefriergut-Schubladen, davon 0

Maße

- Nischenmaße (H x B x T): 177.5 cm x 56.0 cm x 55.0 cm

Technische Informationen

- Türanschlag rechts, wechselbar
- 220 - 240 V

Zubehör

- 3 x Eierablage, 1 x Eiswürfelschale

Länderspezifische Optionen

- Auf Basis der Ergebnisse der Normprüfung über 24 Std. Tatsächlicher Verbrauch abhängig von Nutzung/Standort des Geräts.

Montage

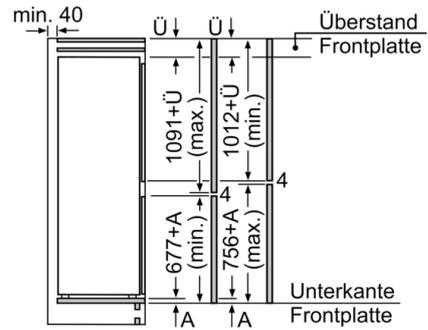
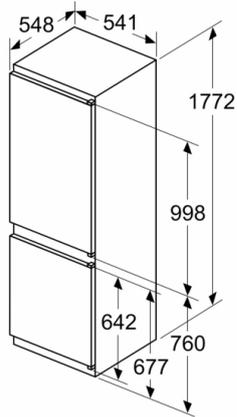
- Schleppscharnier,

SONDERZUBEHÖR

- KSZB6R00, KSZGGM00
- NoFrost, Einbau-Kühl-/Gefrier-Kombination
- Kein Griff
- LED Beleuchtung
- Innenausstattung mit Metall-Applikationen
- NoFrost - nie wieder abtauen!
- Getrennte Temperaturregelung für Kühl- und Gefrierraum
- 4 Abstellflächen aus Sicherheitsglas, davon 3 höhenverstellbar
- MultiBox: transparente Schublade mit Wellenboden, ideal zur Lagerung von Obst und Gemüse
- 3 transparente Gefriergut-Schubladen
- 0 Türabsteller im Gefrierraum
- Gefriergut-Kalender
- 4 Rollen zum leichteren Transport, 3 davon höhenverstellbar zur Ausrichtung
- 1 Kompressor /1 Kältekreislauf
- Einbau-Kühl-/Gefrier-Kombination
- Einbau integrierbar
- Schlepptür
- 3 Türabsteller, davon unterer besonders tief
- MultiBox: transparente Schublade mit Wellenboden, ideal zur Lagerung von Obst und Gemüse
- Transparenter Gemüsebehälter
- 3 x Eierablage, 1 x Eiswürfelschale
- Einbau-Gefrierschrank
- Schleppscharnier
- Kombinierbar zur Kühl-Gefrier-Kombination mit einem integrierbaren Kühlschranks
- Komfort und Sicherheit

**Serie 2, Einbau-Kühl-Gefrier-Kombination
mit Gefrierbereich unten, 177.2 x 54.1 cm,
Schleppscharnier
KIN86NSFO**

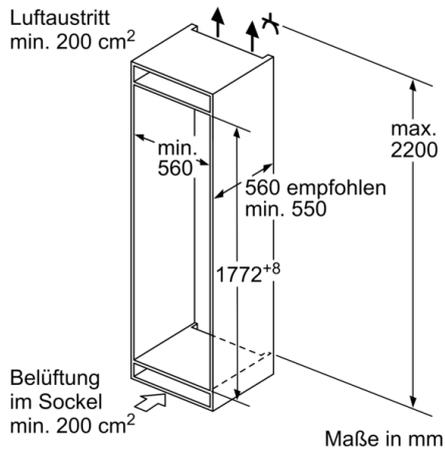
Maße in mm



Die angegebenen Möbeltürmaße gelten für eine Türfuge von 4 mm.

Maße in mm

Luftaustritt
min. 200 cm²



Maße in mm

